



MANUAL DE USUARIO PARA LA CONSULTA DE SOLICITUDES PRESENTADAS DE PROYECTOS DE NUEVA ESTACIÓN, MODIFICACIÓN Y REMISIÓN DE INFORMACIÓN ADICIONAL Y SOLICITUD DE AUTORIZACIÓN PARA LA PUESTA EN SERVICIO CON CERTIFICACIÓN SUSTITUTIVA (APSCS) DE ESTACIONES DE RADIODIFUSIÓN



Índice

1.	Índice de Ilustraciones.....	3
2.	Introducción	4
3.	Modo de Acceso	4
4.	Formulario	5
5.	Datos de la Persona que presentó la solicitud	6
5.1.	Datos identificativos del Presentador	6
6.	Listado de Solicitudes Presentadas	7
7.	Listado de Estaciones de una solicitud	9
8.	Información detallada de una solicitud	10
9.	Listado de Errores de una solicitud	11
10.	Filtros Solicitudes Presentadas	12
11.	Exportar a Excel Listado Solicitudes	13



1. Índice de Ilustraciones

<i>Figura 1– Acceso mediante el método de identificación DNle/Certificado electrónico a través de Cl@ve.....</i>	<i>4</i>
<i>Figura 2– Formulario de consulta de solicitudes presentadas de Proyectos técnicos de Nueva Estación, Modificación y Remisión de Información Adicional y de Autorización para la Puesta en Servicio con Certificación Sustitutiva</i>	<i>5</i>
<i>Figura 3- Datos de la persona física que presentó la solicitud obtenidos automáticamente del Certificado de Persona Física.....</i>	<i>6</i>
<i>Figura 4- Datos de persona física y jurídica presentadora obtenidos automáticamente del Certificado de Persona Física con Representación de Persona Jurídica</i>	<i>6</i>
<i>Figura 5- Listado de solicitudes presentadas</i>	<i>7</i>
<i>Figura 6- Acuse de Recibo de solicitud registrada</i>	<i>8</i>
<i>Figura 7- Listado desplegado de estaciones de una solicitud.</i>	<i>9</i>
<i>Figura 8- Información detallada de una solicitud presentada</i>	<i>10</i>
<i>Figura 9- Listado de errores de una solicitud presentada</i>	<i>11</i>
<i>Figura 10- Filtros aplicables para mostrar solicitudes presentadas</i>	<i>12</i>
<i>Figura 11- Listado de Solicitudes exportado a Excel.</i>	<i>13</i>

2. Introducción

El presente documento contiene las instrucciones necesarias para la correcta consulta de Solicitudes presentadas de Proyectos Técnicos (Nueva Estación, Modificación y Remisión de Información Adicional) y de Autorización para la Puesta en Servicio con Certificación Sustitutiva (APSCS en adelante) de estaciones de Radiodifusión.

3. Modo de Acceso

El formulario se encuentra disponible en las fichas “Radiodifusión” y “Autorización para la Puesta en Servicio de estaciones radioeléctricas” publicadas en la Sede electrónica del Ministerio y relativas a dichos procedimientos administrativos.

<https://sedediatid.mineco.gob.es/es-es/procedimientosselectronicos/Paginas/detalle-procedimientos.aspx?IdProcedimiento=149>

<https://sedediatid.mineco.gob.es/es-es/procedimientosselectronicos/Paginas/detalle-procedimientos.aspx?IdProcedimiento=34>

Para acceder al formulario es necesario disponer de un Certificado Digital de Persona Física o de Persona Física con Representación de Persona Jurídica. El acceso también se puede realizar mediante el método de identificación DNLe/Certificado electrónico a través de Cl@ve.



Figura 1– Acceso mediante el método de identificación DNLe/Certificado electrónico a través de Cl@ve.

4. Formulario

En la siguiente figura se muestra un ejemplo del aspecto del formulario cuando se accede con un Certificado Digital de Persona Física:

CONSULTA DE SOLICITUDES PRESENTADAS DE PROYECTOS DE NUEVA ESTACIÓN, MODIFICACIÓN Y REMISIÓN DE INFORMACIÓN ADICIONAL Y AUTORIZACIÓN PARA LA PUESTA EN SERVICIO CON CERTIFICACIÓN SUSTITUTIVA

1. Datos de identificación de la persona que presentó la solicitud

NIF/NIE: 99999999R Nombre: PRUEBAS Primer Apellido: EIDAS Segundo Apellido: CERTIFICADO

2. Solicitudes Presentadas

Servicio: Tipo de Solicitud: Tipo de Procedimiento:

Fecha Carga Desde: Fecha Carga Hasta: Código de expediente de estación (1): Igual a:

Fecha Registro Desde: Fecha Registro Hasta: FILTRAR

(1) Para realizar búsquedas tipo "contiene" debe introducir un texto a partir de 3 caracteres

ID	Nombre Solicitud	Estado	Fecha Carga	Fecha Registro	Nº Registro	Tipo	Servicio	AC	Técnico Competente
475	RDF1_collegio	Pendiente de Validar	8/8/2019			ALTA	FM	NO	a a a
485	4_RDF_PSCS_CG_PJ-doc adio-per fisica.xml_signed	Pendiente de Validar	8/8/2019			PSCS	FM	NO	a a a
455	IA_TL01BI_ZIERBANA_43_tdit.xml_signed	Pendiente de Validar	29/7/2019			IA	TD	NO	EIDAS CERTIFICADO
454	IA_TL01BI_ZIERBANA_43_DS.xml_signed	Pendiente de Validar	29/7/2019			IA	TD	NO	EIDAS CERTIFICADO
450	ALTA_TL00A_Eidac30.xml_signed	Pendiente de Validar	25/7/2019			ALTA	TD	NO	Manuela Vidal
448	MOD_TL02A_VILLENAYBIAR30.xml_signed	Pendiente de Validar	25/7/2019			MOD	TD	NO	Manuela Vidal
442	4_RDF_PSCS_AC_PJ-doc adio - prueba proyecto origen.xml_signed	Error	25/7/2019			PSCS	FM	SI	a a a
431	IA_FMauro_eidas_medidas.xml_signed	Pendiente de Validar	19/7/2019			IA	FM	NO	Pruebas Eidas
423	MOD_FM_AUTO_eidas.xml_signed	Pendiente de Validar	18/7/2019			MOD	FM	NO	PRUEBAS EIDAS
414	ALTA_OM_Estatal_OMRNE5.xml_signed	Pendiente de Validar	18/7/2019			ALTA	OM	NO	Manuela Vidal

Nº de registros encontrados: 43

Página 1 de 5

LIMPIAR FILTROS EXPORTAR A EXCEL

Figura 2– Formulario de consulta de solicitudes presentadas de Proyectos técnicos de Nueva Estación, Modificación y Remisión de Información Adicional y de Autorización para la Puesta en Servicio con Certificación Sustitutiva

Como se puede observar en la figura anterior, el formulario está formado por dos secciones:

- **Sección 1:** “Datos de identificación de la persona que presentó la solicitud”. En esta primera sección figuran los datos del Certificado Digital con el que se ha accedido al formulario. Esos datos se utilizan para realizar la búsqueda de solicitudes presentadas. Son campos no editables y para indicarlo se muestran resaltados en fondo gris.
- **Sección 2:** “Solicitudes Presentadas”. En esta sección se muestra una tabla con el listado de solicitudes presentadas por el presentador indicado en la sección 1. Además, en esta sección se puede afinar en la búsqueda de solicitudes aplicando filtros, y se permite descargar el listado en formato Excel.

En los siguientes apartados se da una explicación detallada de cada una de las secciones mencionadas.



5. Datos de la Persona que presentó la solicitud

En esta sección se muestran los datos de identificación de la persona que ha accedido al formulario para consultar el estado de la/s solicitud/es que ha presentado. Al acceder al formulario con un Certificado Digital, los campos de esa sección se rellenan automáticamente con los datos del propio certificado. Estos datos se muestran resaltados en fondo gris para indicar que no son editables.

5.1. Datos identificativos del Presentador

5.1.1. Acceso con Certificado de Persona Física

En la sección 1 del formulario se mostrarán los datos de identificación de la persona física (NIF/NIE, Nombre, Primer apellido y Segundo apellido) que presentó la solicitud. Estos datos se obtienen automáticamente del certificado de firma electrónica de persona física con el que se ha accedido al formulario, y no podrán ser modificados por el usuario presentador.

1. Datos de identificación de la persona que presentó la solicitud			
NIF/NIE	Nombre	Primer Apellido	Segundo Apellido
99999999R	PRUEBAS	EIDAS	CERTIFICADO

Figura 3- Datos de la persona física que presentó la solicitud obtenidos automáticamente del Certificado de Persona Física

5.1.2. Acceso con Certificado de Persona Física con Representación de Persona Jurídica

En la sección 1 del formulario se mostrarán los datos de identificación de la persona física (NIF/NIE, Nombre, Primer apellido y Segundo apellido) y de la persona jurídica o entidad sin personalidad representada (NIF y Razón social) que presentó la solicitud. Estos datos se obtienen automáticamente del certificado de firma electrónica de persona física con representación de persona jurídica o entidad sin personalidad jurídica, y no podrán ser modificados por el usuario presentador.

1. Datos de identificación de la persona que presentó la solicitud			
NIF/NIE	Nombre	Primer Apellido	Segundo Apellido
10000322Z	MANUELA	BLANCO	VIDAL
NIF	Razón Social		
Q0100000I	FUFASA		

Figura 4- Datos de persona física y jurídica presentadora obtenidos automáticamente del Certificado de Persona Física con Representación de Persona Jurídica

6. Listado de Solicitudes Presentadas

Al acceder al formulario de Consulta de Solicitudes Presentadas, se mostrará en la sección 2 un listado de las solicitudes presentadas por la persona que ha accedido:

- Si se accede con certificado de persona física, se muestra el listado de las solicitudes presentadas con el NIF/NIE de dicha persona física.
- Si se accede con certificado de persona física representante de persona jurídica o entidad sin personalidad jurídica, se muestra el listado de las solicitudes presentadas con el NIF/NIE de dicha persona física, y también las solicitudes presentadas con el NIF de la persona jurídica.

A continuación, se muestra un ejemplo de un listado con varias solicitudes:

Id	Nombre Solicitud	Estado	Fecha Carga	Fecha Registro	Nº Registro	Tipo	Servicio	AC	Técnico Competente
475	RDF1_colegio	Pendiente de Validar	8/8/2019			ALTA	FM	NO	a a a
465	4_RDF_PSCS_CG_PJ-doc adic-per fisica.xml_signed	Pendiente de Validar	6/8/2019			PSCS	FM	NO	a a a
455	IA_TL01BI_ZIERBANA_43_tdtit.xml_signed	Pendiente de Validar	29/7/2019			IA	TD	NO	EIDAS CERTIFICADO
454	IA_TL01BI_ZIERBANA_43_DS.xml_signed	Pendiente de Validar	29/7/2019			IA	TD	NO	EIDAS CERTIFICADO
450	ALTA_TL00A_Eidac30.xml_signed	Pendiente de Validar	25/7/2019			ALTA	TD	NO	Manuela Vidal
448	MOD_TL02A_VILLENAYBIARc30.xml_signed	Pendiente de Validar	25/7/2019			MOD	TD	NO	Manuela Vidal
+ 442	4_RDF_PSCS_AC_PJ-doc adic - prueba proyecto origen.xml_signed	Error	25/7/2019			PSCS	FM	SI	a a a
431	IA_FMauto_eidas_medidas.xml_signed	Pendiente de Validar	19/7/2019			IA	FM	NO	Pruebas Eidas
423	MOD_FM_AUTO_eidas.xml_signed	Pendiente de Validar	18/7/2019			MOD	FM	NO	PRUEBAS EIDAS
414	ALTA_OM_Estatal_OMRNE5.xml_signed	Pendiente de Validar	18/7/2019			ALTA	OM	NO	Manuela Vidal

Nº de registros encontrados: 43

Página 1 de 5

Figura 5- Listado de solicitudes presentadas

En la figura anterior, se muestra una tabla con la primera página de un listado de solicitudes presentadas. Las filas de la tabla corresponden a los datos de distintas solicitudes, y las columnas se refieren a los campos de una solicitud:

- Id:** Número de identificación de la solicitud. Se asigna automáticamente cuando se realiza la presentación de una solicitud.
- Nombre Solicitud:** Corresponde al nombre del fichero XSIG que el presentador aportó en el formulario al realizar la solicitud.
- Estado:** Se refiere a la situación actual de la solicitud una vez presentada. Los estados posibles son:
 - **Pendiente de Validar:** Es el estado inicial de una solicitud tras realizar su presentación. Indica que en ese momento no se ha realizado el proceso de validación de la solicitud.
 - **Registrada:** La solicitud ha superado el proceso de validación en diferido, y se ha registrado correctamente en el Registro Electrónico del Ministerio.
 - **Error:** La solicitud no ha superado el proceso de validación y presenta errores. Al pulsar sobre ese enlace se abre una ventana en la que se indican los errores.
- Fecha Carga:** Se refiere a la fecha en la que se presentó una solicitud. Esa fecha coincide con la fecha que se indicó en el acuse de recibo mostrado cuando se realizó la firma de la presentación.

- e) **Fecha Registro:** Se refiere a la fecha en la que una solicitud se registró en el Registro Electrónico del Ministerio, al superar el proceso de validación en diferido.
- f) **Nº Registro:** Número de entrada en el registro. Para aquellas solicitudes que han superado todas las validaciones necesarias y, por tanto, se registran en el Registro Electrónico del Ministerio, es posible acceder al Acuse de Recibo de la solicitud presentada pulsando en el enlace correspondiente del campo “Nº de Registro” de dicha solicitud.

Id	Nombre Solicitud	Estado	Fecha Carga	Fecha Registro	Nº Registro	Tipo	Servicio	AC	Técnico Competente
396	IA_TD_Estatal_v3_2est-tiltRGE2.xml_signed	Pendiente de Validar	17/7/2019			IA	TD	NO	Lola Garcia
391	IA_TD_Estatal_v2_tltok.xml_signed	Pendiente de Validar	16/7/2019			IA	TD	NO	Masldkalksd jsfdkjafrk
+ 390	XML_PSCS.xml_signed	Registrada	1/7/2019	03/07/2019	201900050005461	PSCS	TD	NO	ISMAEL BATALLER DIAZ
+ 389	IA_TD_Estatal_v3.xml_signed	Error	27/6/2019			IA	TD	NO	Masldkalksd

Figura 6- Acuse de Recibo de solicitud registrada

- g) **Tipo:** Indica si es una solicitud relativa a Proyectos Técnicos de Nueva Estación o Alta (ALTA), de Modificación (MOD), Remisión de Información Adicional (IA), o si es una solicitud de Autorización para la Puesta en Servicio con Certificación Sustitutiva (PSCS) de estaciones de Radiodifusión.
- h) **Servicio:** Indica el tipo de servicio de Radiodifusión indicado en el fichero de la solicitud:
- FM: La solicitud se refiere a estaciones del servicio de radiodifusión sonora en frecuencia modulada (FM).
 - OM: La solicitud se refiere a estaciones del servicio de radiodifusión sonora en ondas medias (OM).
 - RD: La solicitud se refiere a estaciones del servicio de radiodifusión sonora digital (RD).
 - TD: La solicitud se refiere a estaciones del servicio de televisión digital (TD).
- i) **AC:** Indica si las estaciones presentadas en la solicitud son de Ampliación de cobertura TDT (valor “SI”) o, por el contrario, corresponde a estaciones del Caso General (valor “NO”).
- j) **Técnico competente:** Se muestran los datos del técnico competente indicados en el fichero de la solicitud.

La lista de resultados de solicitudes presentadas se podrá ordenar alfabéticamente por cada uno de los campos, en orden ascendente o descendente, al hacer clic en la cabecera de la columna del campo correspondiente. Además, sobre la lista de resultados de solicitudes presentadas, es posible realizar las siguientes acciones:

- Pasar a la siguiente página de resultados pulsando en el botón ►
- Pasar a la última página de resultados pulsando en el botón ►►
- Pasar a la página anterior de resultados pulsando en el botón ◀
- Pasar a la primera página de resultados pulsando en el botón ◀◀

7. Listado de Estaciones de una solicitud

Para aquellas solicitudes que ya han sido validadas, es posible visualizar la información relativa a las estaciones contenidas en la solicitud. En estas solicitudes aparece un botón , y al pulsarlo , se despliega un listado con algunos datos de las estaciones indicadas en la solicitud. Una vez desplegada una solicitud aparece un botón . Si se pulsa, se oculta la información relativa a las estaciones de la solicitud.

La información de las estaciones que muestra el listado es la siguiente:

- Código Exp. de la Estación: Se refiere al número de referencia de la estación.
- Nombre de la Estación.
- Ámbito.
- Provincia.
- Municipio.
- Red: Se refiere al Identificador de Red de la estación.

A continuación, se indica un ejemplo de la información que se muestra al desplegar una solicitud registrada de Modificación de tres estaciones:



	76	RDF6	Registrada	21/3/2019	21/03/2019	201900050002235	MOD	FM	NO	JUAN ESPAÑOL ESPAÑOL
Código Exp. Estación	Nombre de la Estación	Ámbito	Provincia	Municipio	Red					
DGSS-1205871	BERGARA2	LOCAL	GIPUZKOA	BERGARA	TDRGE2					
DGGC-0820040	TELDE	LOCAL	PALMAS (LAS)	TELDE	TDL05GC					
DGGC-0820042	TELDE3	LOCAL	PALMAS (LAS)	TELDE	TDL05GC					

Figura 7- Listado desplegado de estaciones de una solicitud.


Observaciones:

- El campo relativo al código de expediente de estación se mostrará vacío en solicitudes de Alta que hayan sido validadas, puesto que es un dato que no existe en ese momento. En las solicitudes que finalmente son registradas, se mostrará temporalmente el siguiente mensaje: *“La información relativa al código de expediente de estación no está disponible en este momento y se añadirá próximamente”*.
- En el caso particular de una solicitud de APSCS:
 - no es necesario que la solicitud esté validada para que se pueda mostrar la estación a la que hace referencia la solicitud.
 - no se mostrarán los datos relativos a Provincia, Municipio y Red.

8. Información detallada de una solicitud

Al pulsar sobre el icono  de una solicitud mostrada en la Consulta de Solicitudes Presentadas, aparece una nueva ventana con la siguiente información:

- Detalle de la solicitud con información de los datos generales de la solicitud.
- Lista de titulares, para solicitudes presentadas de Caso General.
- Datos del promotor, para solicitudes presentadas de Ampliación de Cobertura de TDT.
- Listado de estaciones con información detallada de cada Estación (información disponible para solicitudes que han pasado todas las validaciones necesarias)¹.

A continuación se muestra un ejemplo de la ventana que aparece al pulsar en el icono  para una solicitud registrada de Modificación de tres estaciones del Caso General:

DETALLE DE LA SOLICITUD CON IDENTIFICADOR: 76

Nombre de Solicitud:	RDF6	Estado:	Registrada	Fecha de Carga:	21/3/2019
Fecha de Registro:	21/03/2019 20:00	Nº Registro:	201900050002235		
Tipo de Procedimiento:	PROYECTO DE MODIFICACIÓN				
Tipo de Solicitud:	CASO GENERAL	Servicio:	FM		
Técnico Competente:	JUAN ESPAÑOL ESPAÑOL				

TITULARES

NIF	Nombre y Apellidos/Razón Social
99999999R	PRUEBAS EIDAS CERTIFICADO

ESTACIONES

Referencia Estación	Nombre de la Estación	Ámbito	Provincia	Municipio	Red
DGSS-1205871	BERGARA2	LOCAL	GIPUZKOA	BERGARA	TDRGE2
DGGC-0820040	TELDE	LOCAL	PALMAS (LAS)	TELDE	TDL05GC
DGGC-0820042	TELDE3	LOCAL	PALMAS (LAS)	TELDE	TDL05GC

CERRAR

Figura 8- Información detallada de una solicitud presentada

¹ Como se ha indicado anteriormente, el campo relativo al código de expediente de estación se mostrará vacío en solicitudes de Alta que hayan sido validadas, puesto que es un dato que no existe en ese momento. En las solicitudes que finalmente son registradas, se mostrará temporalmente el siguiente mensaje: “La información relativa al código de expediente de estación no está disponible en este momento y se añadirá próximamente”.



9. Listado de Errores de una solicitud

Para aquellas solicitudes que, tras ser presentadas, no superan el proceso de validación que se realiza en diferido, y quedan en estado erróneo, es posible visualizar el listado de errores resultantes de las validaciones pulsando en el enlace “Error” del campo Estado de la solicitud correspondiente. Al pulsar en dicho enlace, se muestra una ventana con la siguiente información:

- Tipo de Error.
- Descripción del Error.
- Enlace para acceder al documento de las validaciones asociadas con la presentación telemática de estaciones de Radiodifusión.

Los errores resultantes del proceso de validación serán acumulativos. A continuación, se muestra un ejemplo de la ventana que se muestra al pulsar en dicho enlace:

DETALLE DE ERRORES DE LA SOLICITUD CON IDENTIFICADOR: 442

Aviso: En la página del procedimiento electrónico de tramitación de estaciones de radiodifusión de la Sede Electrónica del Ministerio, existe un documento que puede consultar, en caso de duda, con la descripción de todas las validaciones que se realizan y el mensaje de error asociado a cada validación:
[Acceso al Documento de Validaciones](#)

Tipo de Error	Descripción del error
Validación Datos_Estacion/Id_Red_Estaciones	Revise el campo correspondiente al identificador de red. Para estaciones de Ampliación de Cobertura de TDT el ámbito únicamente podrá ser estatal o autonómico y deberá coincidir con el ámbito de la red almacenado en la base de datos del Ministerio para dicho identificador de red.
Validación Datos_Emplazamiento	El datum indicado no es correcto. Desde el 01/11/2013 sólo se admite el datum ETRS89 en las estaciones de radiodifusión sonora y de televisión situadas en el territorio español, excepto en Canarias. En Canarias se admiten los datum WGS84 o REGCAN95
Validación Datos_Frecuencia	Para el servicio de FM, la frecuencia será un número decimal comprendido entre 87.5 y 108.0 MHz. El número deberá expresarse con un único dígito decimal

CERRAR

Figura 9- Listado de errores de una solicitud presentada

Una vez se han consultado los errores cometidos, se podrá volver a la ventana inicial pulsando el botón **CERRAR**.



10. Filtros Solicitudes Presentadas

El formulario de Consulta de Solicitudes Presentadas, permite afinar en la búsqueda de solicitudes aplicando filtros en los siguientes campos:

Formulario de filtros para mostrar solicitudes presentadas. El formulario contiene los siguientes campos:

- Servicio: Selector de lista desplegable.
- Tipo de Solicitud: Selector de lista desplegable.
- Tipo de Procedimiento: Selector de lista desplegable.
- Fecha Carga Desde: Campo de texto con icono de calendario.
- Fecha Carga Hasta: Campo de texto con icono de calendario.
- Código de expediente de estación (1): Selector de lista desplegable con opción 'Igual a' y campo de texto.
- Fecha Registro Desde: Campo de texto con icono de calendario.
- Fecha Registro Hasta: Campo de texto con icono de calendario.
- Botón FILTRAR: Botón azul para aplicar los filtros.

(1) Para realizar búsquedas tipo 'contiene' debe introducir un texto a partir de 3 caracteres

Figura 10- Filtros aplicables para mostrar solicitudes presentadas

Campo	Observaciones
Servicio	Permite seleccionar el Servicio de radiodifusión sobre el que se desea realizar la búsqueda: Radiodifusión sonora en frecuencia modulada (FM), radiodifusión sonora en ondas medias (OM), radiodifusión sonora digital (RD) o televisión digital (TD).
Tipo de Solicitud	Permite seleccionar el Tipo de Solicitud sobre el que se desea realizar la búsqueda: Ampliación de Cobertura (solo aplica cuando el Servicio es Televisión Digital) o Caso General.
Tipo de Procedimiento	Permite seleccionar el Tipo de Procedimiento para el que se desea realizar la búsqueda: Proyecto Técnico de Nueva Estación (ALTA), de Modificación (MOD), Remisión de Información Adicional (IA), o Autorización para la Puesta en Servicio con Certificación Sustitutiva (PSCS).
Fecha de Carga: "Desde" y "Hasta"	Rango de Fechas de Presentación de Solicitudes (límite inferior y superior) sobre las que se quiere realizar la búsqueda. <u>Nota:</u> En caso de querer realizar la búsqueda para una única fecha, deberá introducirse el mismo valor en ambos campos ("Desde" y "Hasta").
Fecha de Registro: "Desde" y "Hasta"	Rango de Fechas de Registro de Solicitudes (límite inferior y superior) sobre las que se quiere realizar la búsqueda. <u>Nota:</u> En caso de querer realizar la búsqueda para una única fecha, deberá introducirse el mismo valor en ambos campos ("Desde" y "Hasta").
Código de expediente de estación	Código de expediente de estación sobre el que desea realizar la búsqueda. <u>Nota:</u> En caso de que se realice la búsqueda seleccionando: <ul style="list-style-type: none">▪ "Igual a", deberá tenerse en cuenta que el formato de este campo es AAAA-1234567.▪ "Contiene", deberá introducir un texto a partir de 3 caracteres.



Una vez introducidos los datos correspondientes para realizar la búsqueda, se deberá pulsar el botón **FILTRAR**. Al pulsar en dicho botón se actualizará el listado de solicitudes con el resultado de la búsqueda.

El botón **LIMPIAR FILTROS** situado en la parte inferior de la pantalla permite resetear los valores introducidos en los filtros de búsqueda. Al pulsar ese botón se volverá a mostrar el resultado total de solicitudes presentadas.

11. Exportar a Excel Listado Solicitudes

El formulario de Consulta de Solicitudes Presentadas permite exportar el listado de solicitudes pulsando en el botón **EXPORTAR A EXCEL**, que se encuentra situado en la parte inferior de la pantalla. Al pulsar en dicho botón, se exportará el listado de solicitudes con los filtros que se hayan aplicado. El listado exportado incluirá la información común de las solicitudes, así como la información de las estaciones de cada solicitud (un registro por cada estación).

A continuación se muestra un ejemplo de un listado exportado a formato Excel al pulsar el botón **EXPORTAR A EXCEL**:

Id		Nombre Solicitud	Estado	Fecha Carga	Fecha Registro	Nº Registro	Tipo	Servicio	AC	Técnico Competente
	76	RDF6	Registrada	21/3/2019	21/03/2019	201900050002235	MOD	FM	NO	JUAN ESPAÑOL ESPAÑOL
Referencia Estación		Nombre de la Estación	Ámbito	Provincia		Municipio		Red		
DGSS-1205871		BERGARA2	LOCAL	GIPUZKOA		BERGARA		TDRGE2		
DGGC-0820040		TELDE	LOCAL	PALMAS (LAS)		TELDE		TDL05GC		
DGGC-0820042		TELDE3	LOCAL	PALMAS (LAS)		TELDE		TDL05GC		

Nº de registros encontrados: 1

LIMPIAR FILTROS

EXPORTAR A EXCEL

A	B	C	D	E	F	G	H	I	J	K	L	M	N	O	P	
1	Id	Nombre Solicitud	Estado	F. Carga	F. Reg.	Nº Registro	Tipo	Serv	AC	Técnico Competente	Referencia Estación	Nombre de la Estación	Ámbito	Provincia	Municipio	Red
2	76	RDF6	Registrada	21/03/2019	21/03/2019	201900050002235	MO	FM	NO	JUAN ESPAÑOL ESPAÑOL	DGSS-1205871	BERGARA2	LOCAL	GIPUZKOA	BERGARA	TDRGE2
3	76	RDF6	Registrada	21/03/2019	21/03/2019	201900050002235	MO	FM	NO	JUAN ESPAÑOL ESPAÑOL	DGGC-0820040	TELDE	LOCAL	PALMAS (LAS)	TELDE	TDL05GC
4	76	RDF6	Registrada	21/03/2019	21/03/2019	201900050002235	MO	FM	NO	JUAN ESPAÑOL ESPAÑOL	DGGC-0820042	TELDE3	LOCAL	PALMAS (LAS)	TELDE	TDL05GC
5																

Figura 11- Listado de Solicitudes exportado a Excel.